



Pomáhat a chránit

KRAJSKÉ ŘEDITELSTVÍ POLICIE STŘEDOČESKÉHO KRAJE

Územní odbor Příbram
Obvodní oddělení Příbram



Příbram 4.8.2016

Informace o bezpečnostní situaci v teritoriu města Příbram ke dni 30.6.2016

Přehled z oficiálních statistických výstupů Policie ČR 1.1. – 30.6. v letech 2006-2016:

1. leden - 30. červen	Zjištěno	Zjištěno	Zjištěno	Zjištěno	Zjištěno	Zjištěno	Zjištěno	Zjištěno	Zjištěno	Zjištěno	Zjištěno
Název	2006	2007	2008	2009	2010	2011	2012	2013	2014	2015	2016
Vraždy loupežné	0	0	0	0	0	0	0	0	0	0	0
Vraždy sexuální	0	0	0	0	0	0	0	0	0	0	0
Vraždy celkem:	0	1	1	1	1	0	0	0	0	0	0
Loupeže	12	22	28	20	9	8	19	7	10	3	2
Loupeže na finančních institut.	0	0	1	0	1	0	0	0	0	0	0
Násilné činy celkem:	31	60	63	53	39	39	46	34	42	31	31
Znásilnění	0	0	1	3	4	3	3	2	2	1	3
Pohlavní zneužívání v závislosti	0	0	0	1	0	0	0	0	0	1	1
Pohlavní zneužívání ostatní	0	0	3	2	1	3	0	2	1	7	1
Mravnostní činy celkem:	1	0	4	6	6	7	3	4	3	12	9
Krádeže vloupáním do obch.	22	21	34	18	1	9	10	46	11	16	14
Kr. vl. do restaurací a hostinců	10	5	8	9	4	4	6	3	2	4	10
Krádeže vloupáním do bytů	21	10	4	6	11	6	12	14	21	16	5
Kr. vl. do vík. chat soukr. osob	7	6	6	7	2	1	5	4	14	5	10



www.policie.cz

Žežická 498
261 23 Příbram V - Zdaboř

Tel.: +420 974 879 760
Fax: +420 974 870 765
Email: pb.oo.pribram@pcr.cz

1. leden - 30. červen	Zjištěno	Zjištěno	Zjištěno	Zjištěno	Zjištěno	Zjištěno	Zjištěno	Zjištěno	Zjištěno	Zjištěno	Zjištěno
Název	2006	2007	2008	2009	2010	2011	2012	2013	2014	2015	2016
Kr. vl. do rodinných domků	11	5	9	17	5	13	38	19	12	17	16
Kr. vl. do ostatních objektů	150	146	89	169	178	119	175	184	85	47	26
Krádeže vloupáním celkem:	228	208	163	233	201	152	249	293	146	122	94
Krádeže kapesní	11	10	14	17	20	8	11	16	15	15	11
Krádeže mot. voz. dvoustopých	33	50	58	28	23	18	16	15	17	13	5
Krádeže mot. voz. jednostop.	0	1	0	2	0	0	0	1	0	0	0
Krádeže věcí z automobilů	390	444	355	269	138	113	235	149	38	58	44
Krádeže prosté celkem:	512	664	533	429	272	268	428	315	165	194	139
Majetkové činy celkem:	806	959	824	800	547	501	750	689	365	377	286
Sprejství	7	7	10	3	2	5	4	2	4	10	3
Ned.výr. a d.psych.l. a jedů pro J	1	2	2	5	11	4	19	10	8	14	13
Šíření toxikomanie	0	0	0	0	0	0	0	0	0	0	0
Ned.výr. a d.psych.l. a jedů pro S	0	0	0	0	1	2	1	0	4	2	1
Ned.výr. a d.psych.l. a jedů pro V	0	0	0	1	1	0	2	1	0	0	0
Ostatní krim. činy celkem:	39	43	54	38	54	47	65	58	49	50	48
Zanedbání povinné výživy	36	36	33	24	38	33	29	51	38	32	47
Zločinné spolčení	0	0	0	0	0	0	0	0	0	0	0
Podněcování k nár. a ras. nenáv.	1	0	0	0	0	0	0	0	0	0	0
Podpora a propagace hnutí	0	0	1	1	0	1	0	0	0	0	0
Ostatní trestná činnost	3	53	25	55	10	12	6	7	4	2	5
Zbývajících kriminalita celkem:	49	146	104	123	93	88	58	77	72	58	78
Zpronevěra	5	5	7	3	3	6	3	5	7	10	2
Podvod	7	7	11	6	14	20	13	16	13	16	13
Neoprávněné držení plat. karty	2	14	4	18	2	16	5	12	11	24	17
Úvěrový podvod	9	15	8	12	11	8	18	11	6	12	8
Ostatní hosp. trestné činy	1	0	4	2	0	1	1	1	0	1	0
Hospodářské činy celkem:	40	75	59	56	47	76	62	72	62	81	64
Vojenské trestné činy	0	0	0	0	0	0	0	0	0	1	0

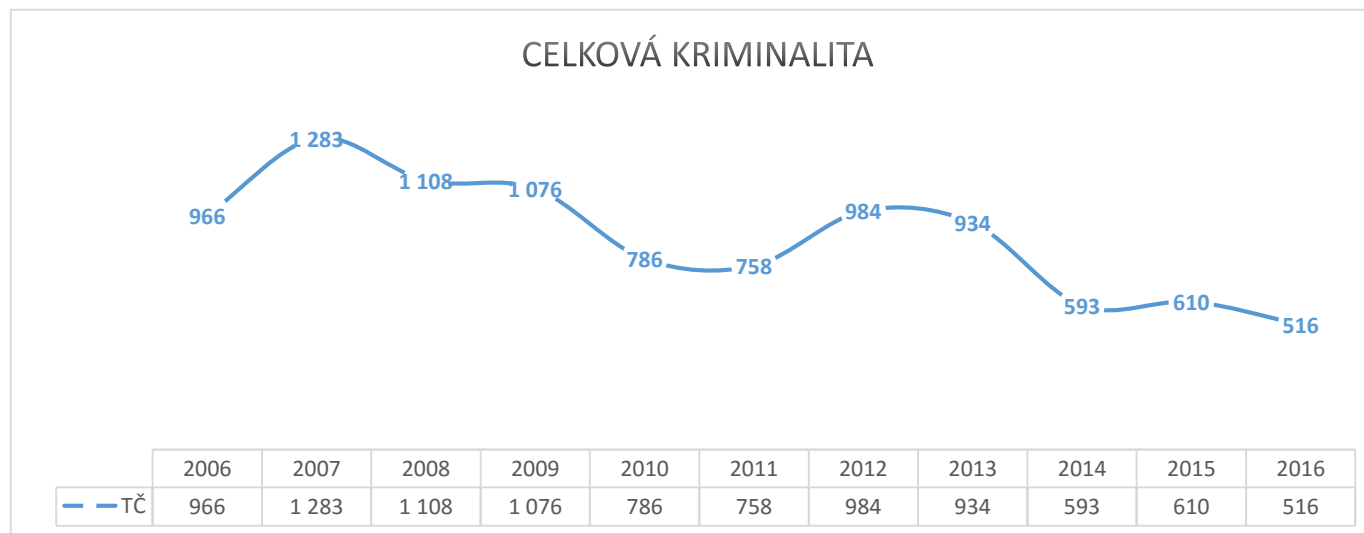
1. leden - 30. červen	Zjištěno	Zjištěno	Zjištěno	Zjištěno	Zjištěno	Zjištěno	Zjištěno	Zjištěno	Zjištěno	Zjištěno	Zjištěno
Název	2006	2007	2008	2009	2010	2011	2012	2013	2014	2015	2016
Trestné činy proti ústav. zřízení	0	0	0	0	0	0	0	0	0	0	0
Trestné činy válečné a proti míru	0	0	0	0	0	0	0	0	0	0	0
Obecná kriminalita celkem:	877	1 062	945	897	646	594	864	785	459	470	374
CELKOVÁ KRIMINALITA:	966	1 283	1 108	1 076	786	758	984	934	593	610	516

Úvod

Ve výstupech a grafech je hodnoceno a porovnáváno vždy stejné období roku, zde konkrétně měsíc leden až červen v letech 2006 až 2016, tedy první pololetí roku.

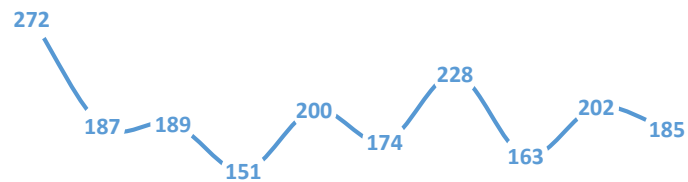
Je třeba si uvědomit, že trestní právo v průběhu let prochází změnami, kdy některé trestné činy nově vznikají a u mnoha přetrvávajících dochází k novelám jejich znění a obsahu. Proto nedoporučuji na statistiky trestné činnosti hledět jako na dogma, ale jako na ukazatel, vodítko a pomůcku pro směřování další činnosti státních i nestátních orgánů a organizací zabývajících se trestnou činností a kriminalitou.

I. Celková kriminalita a objasněnost



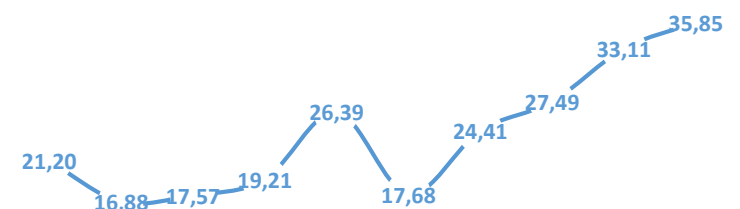
Objasněno			
Rok	Počet	tj. %	Dodatečně
2006	157	16,25	9
2007	272	21,20	6
2008	187	16,88	40
2009	189	17,57	66
2010	151	19,21	65
2011	200	26,39	45
2012	174	17,68	67
2013	228	24,41	55
2014	163	27,49	83
2015	202	33,11	65
2016	185	35,85	62

POČET OBJASNĚNÝCH TČ



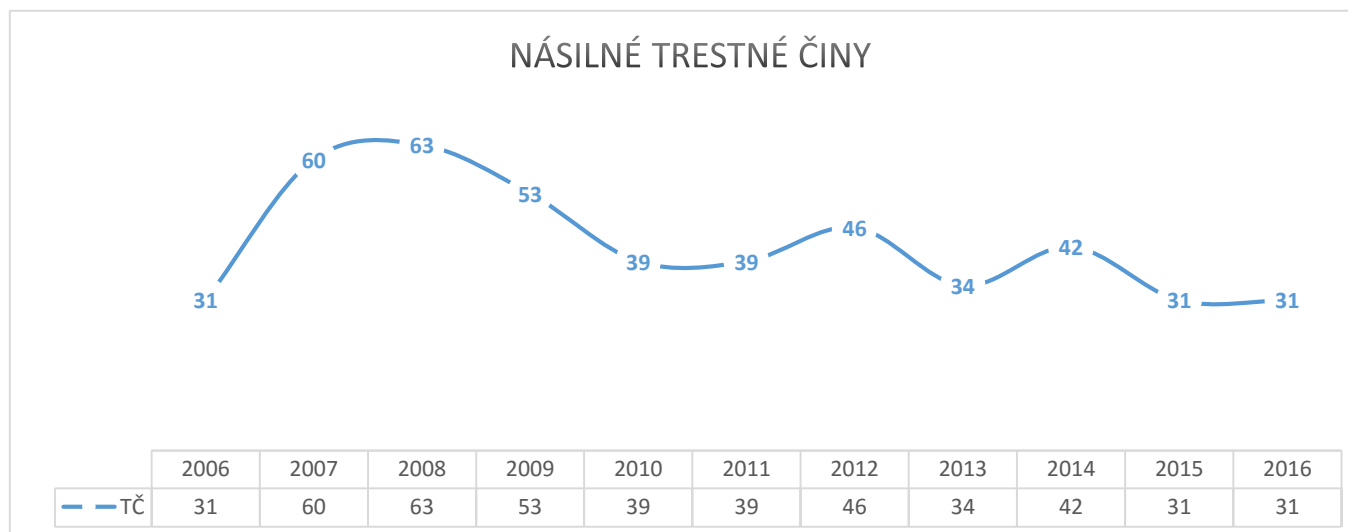
	2007	2008	2009	2010	2011	2012	2013	2014	2015	2016
— Počet	272	187	189	151	200	174	228	163	202	185

OBJASNĚNOST TČ V PROCENTECH

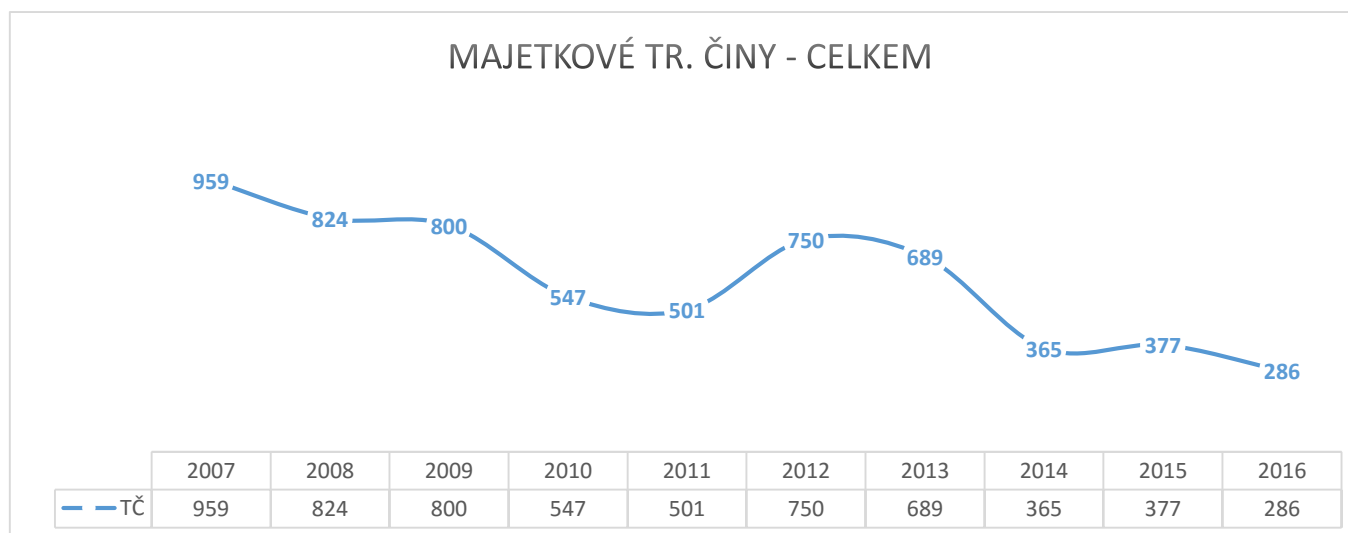


	2007	2008	2009	2010	2011	2012	2013	2014	2015	2016
— tj. %	21,20	16,88	17,57	19,21	26,39	17,68	24,41	27,49	33,11	35,85

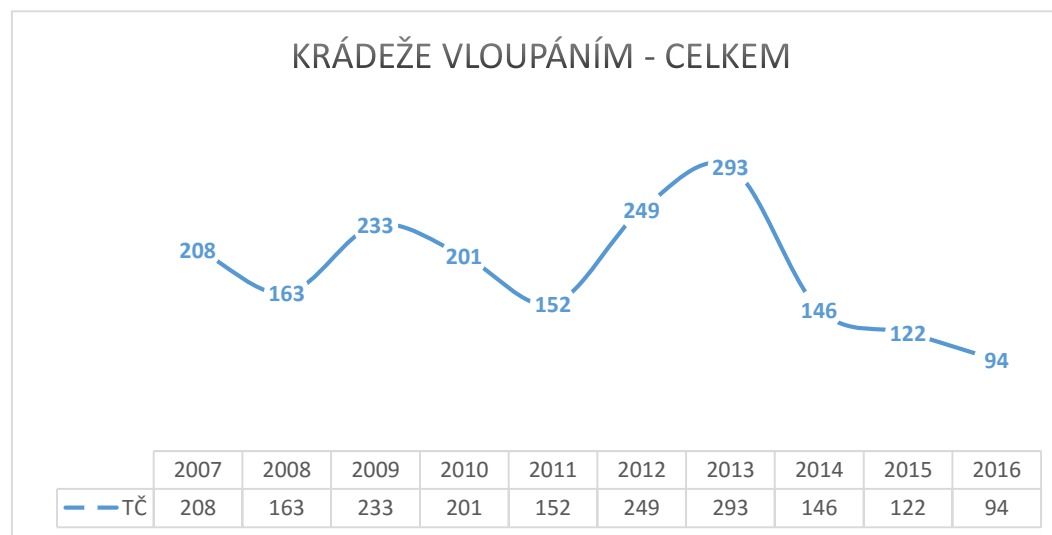
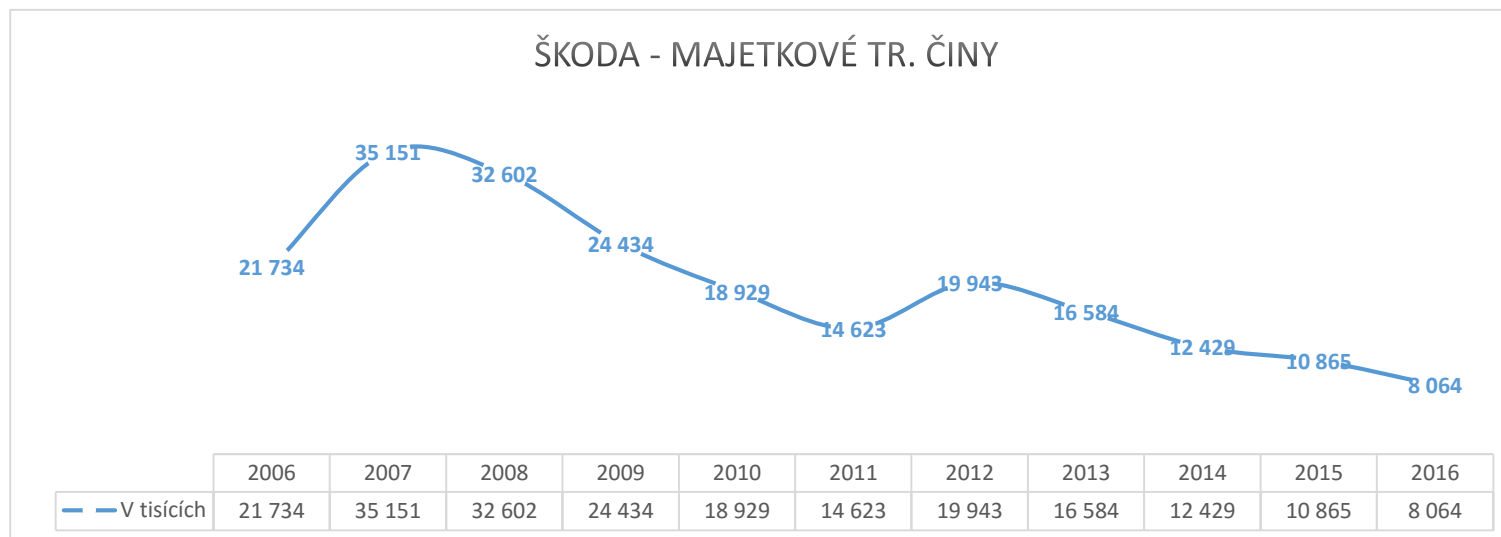
II. Násilné trestné činy



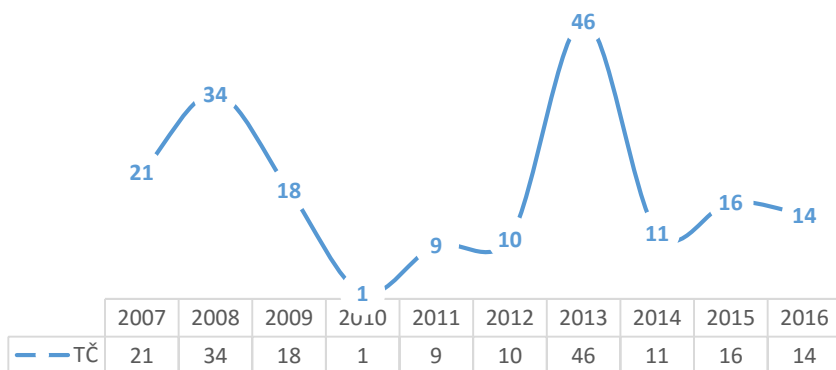
III. Majetková trestná činnost



Škoda	
Rok	v tisících
2006	21 734
2007	35 151
2008	32 602
2009	24 434
2010	18 929
2011	14 623
2012	19 943
2013	16 584
2014	12 429
2015	10 865
2016	8 064



KRÁDEŽE VLOUPÁNÍM DO OBCHODŮ



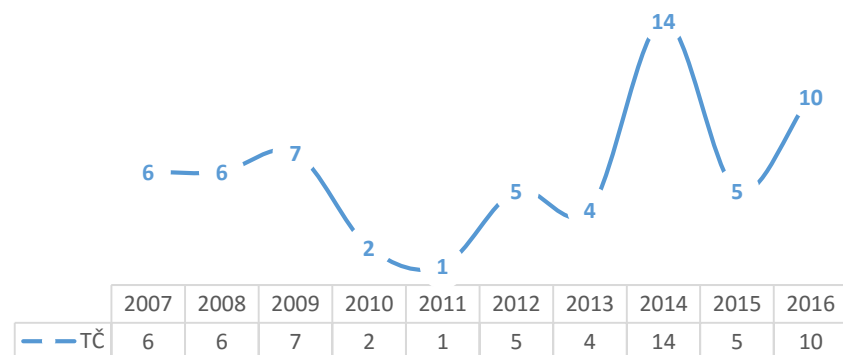
KRÁDEŽE VLOUPÁNÍM DO RESTAURACÍ A HOSTINCŮ



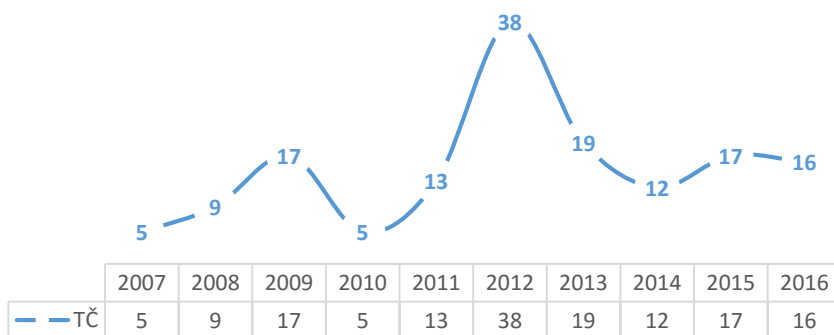
KRÁDEŽE VLOUPÁNÍM DO BYTŮ



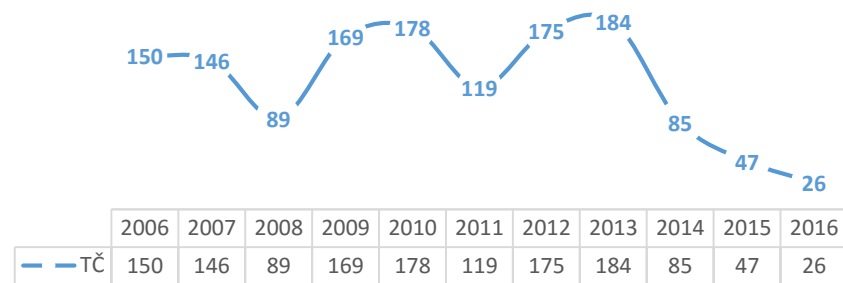
KRÁDEŽE VLOUPÁNÍM DO CHAT



KRÁDEŽE VLOUPÁNÍM DO RODINNÝCH DOMŮ



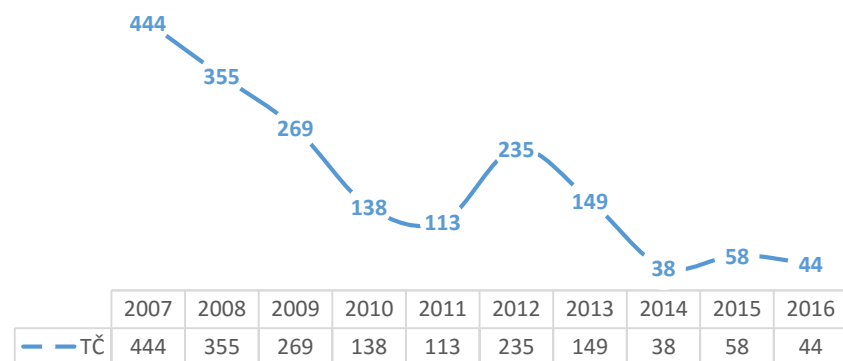
KRÁDEŽE VLOUPÁNÍM DO OSTATNÍCH OBJEKTŮ



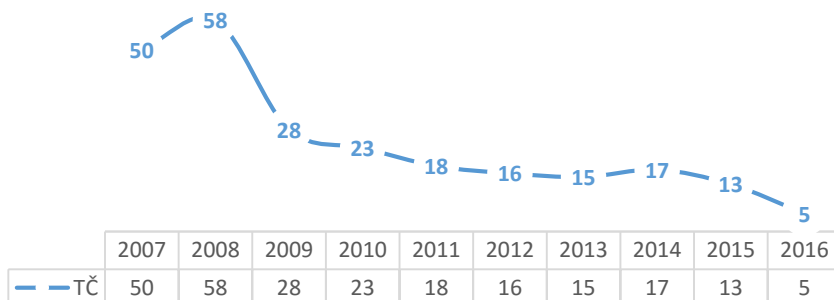
KRÁDEŽE KAPESNÍ



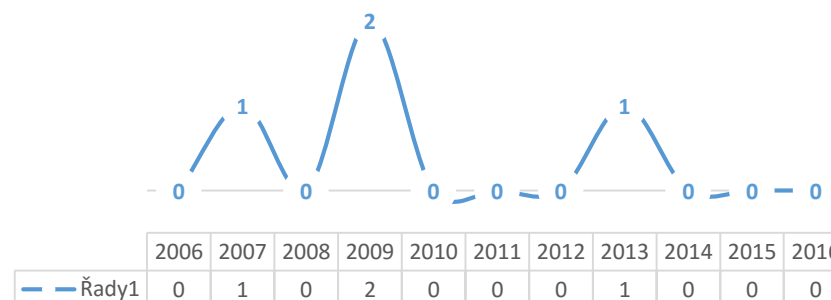
KRÁDEŽE VĚCÍ Z AUTOMOBILŮ



KRÁDEŽE MOTOROVÝCH VOZIDEL DVOUSTOPÝCH



KRÁDEŽE MOTOROVÝCH VOZIDEL JEDNOSTOPÝCH



IV. Závěr

Rok 2016 na konci prvního pololetí, pokračuje v dobrém vývoji z hlediska kriminality ve městě Příbrami. Velmi příznivý vývoj je v pololetí letošního roku zaznamenán na úseku násilných trestných činů. V oblasti majetkových trestných činů jsou od začátku letošního roku objektem zájmu zlodějů zejména rodinné domy, obchody, restaurace, a chatky. V zájmu pachatelů jsou stále morová vozidla, uvnitř kterých bohužel majitelé neřídka zanechávají věci nemalé hodnoty, které zloděje lákají.

Spolupráce mezi Policií ČR, Městskou policií Příbram a městskou samosprávou funguje na vysoké úrovni a nadále spolupracujeme na zlepšování bezpečnostní situace.

zpracoval: npor. Bc. Michal Volf, vedoucí oddělení